

## Opetussuunnitelman katsominen ja opintojakson sisällön päivitys Pepissä (Opettaja)

Ohjevideo (9 min): <https://youtu.be/sH56f6YHg5Q>

### Sisällys

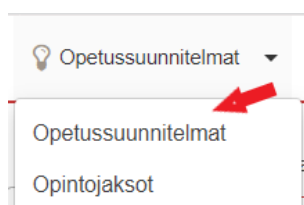
1.	TARKISTA OPETUSSUUNNITELMASTA (OPS) OPINTOJAKSON KOODI .....	1
1.1	Mistä löydän opetussuunnitelman? .....	1
1.2	Opetussuunnitelmanäkymä.....	2
2.	OPSIN OPINTOJAKSON SISÄLLÖN PÄIVITYS.....	2
2.1	Avoin AMK tarjonta .....	5

## 1. TARKISTA OPETUSSUUNNITELMASTA (OPS) OPINTOJAKSON KOODI

Pepissä opettajan oikeuksilla ei pääse muokkaamaan mitään toimintoa opetussuunnitelmatoiminnoissa. Voi vain katsoa OPSin rakenteen ja opintojaksojen sisältöjä ja sen linkittymistä eri OPSeihin. Lisäksi voi tulostaa PDF-versioksi koko OPSin sisältöineen tai tietyn opintojakson sisällön. tai tulostaa esim.

### 1.1 Mistä löydän opetussuunnitelman?

Valitse valikosta **Opetussuunnitelmat** / *Opetussuunnitelmat*.



Avautuu näkymä, jossa voi hakea hyvin monenlaisin hakukriteerein.

**Hakukohde:** Opetussuunnitelma.

**Tunnus:** OPSin koodin tunnus tai kolme ensimmäistä merkkiä vähintään. Esim LLT2 haku antaa kaikki OPSit, joten alkuosa on LLT2, eli 20 vuodesta eteenpäin olevat opsit.

Oikealla alhaalla **Aseta sarakkeet** painikeen alta voidaan rastittaa halutut otsikot, jotka tulevat hakutulosten otsikoiksi.

Hakuehdot

Haun kohde

☐ Hae kaikista
☐ Opintojakso
☒ Opetussuunnitelma
☐ Opintokokonaisuudet
☐ Erilliset opintokokonaisuudet
☐ Tarkistettavat opintojaksot

Tunnus

LLT2

Nimi

Yksikkö

Valitse yksikkö

Koulutusohjelma

Valitse koulutusohjelma

Tutkinto

Valitse tutkinto

Pääaine

Valitse...

Luokittelu

Valitse...

Aloitusvuosi

- Ei valintaa -

☒ Syksy
☐ Kevät
☐ Molemmat

Vastuuhenkilö

Valitse vastuuhenkilö

Ryhmä

Valitse ryhmä

Tutkintonimike

Valitse tutkinto

Status

☐ Luonnos
☐ Valmis Hyväksyttäväksi
☐ Hyväksytty
☐ Hyväksytty ja Julkaistu

Tyyppi

Valitse...

Hae

Tallenna haku

Tyhjennä

Excel

Aseta sarakkeet

Esimerkiksi yllä olevalla hakukriteereillä tuli useita opseja listaan, josta esim. valitaan klikkaamalla koodista tai nimen linkistä kyseinen OPS auki.

LLT23SM LIIKETALOUDEN KOULUTUS 210 OP ( 2023) Markkinointi

## 1.2 Opetussuunnitelmanäkymä

Opetussuunnitelman rakenne sisältää OPSin opintokokonaisuudet (moduulit) ja niihin liitetyt opintojaksot koodeineen.

**OPS:n kuvaus** näkymässä voidaan tulostaa koko OPS PDF- tiedostoksi **Lataa PDF** -painikkeen kautta. Valite kieli ja ajoitusluonnitelma ja Tulosta.

LIIKETALOUDEN KOULUTUS 210 OP ( 2023) Markkinointi (210) LLT23SM

**Rakenne (1)** näkymässä voit tarkastella koko OPSin rakennetta ja halutun opintojakson sisältöä oikealta alasvetovalikon (4.) **Näytä** (5.) toiminnon kautta. 2 ja 3 kohtien toimintojen kautta voit avata opintokokonaisuuksien sisältöjä/sulkea.

LIIKETALOUDEN KOULUTUS 210 OP ( 2023) Markkinointi (210) LLT23SM

Jos tarkistettavan OPSissa olevan opintojakson sisällöt ovat kunnossa, niin silloin ei tarvitse mennä erikseen varsinaisen opintojakson sisällön päivitykseen.

Ota talteen opintojakson nimen vasemmalla puolella oleva koodi ja käytä sitä opintojakson sisällön päivityksessä.

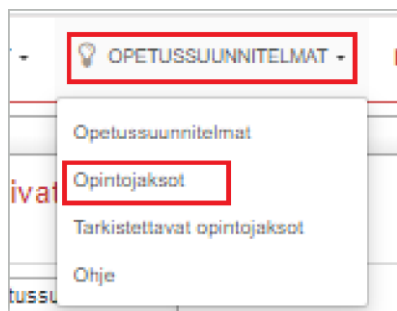
Opettaja ei voi päivittää opintojakson sisältöä suoraan tästä OPSin rakenteesta. Jos opintojaksoon tulee suuria muutoksia sisällöllisesti, niin silloin asiasta neuvotellaan koulutuspäällikön kanssa. Esim. joudutaanko tekemään kokonaan uusi opintojakso.

## 2. OPSIN OPINTOJAKSON SISÄLLÖN PÄIVITYS.

Opintojakson sisällön muutokset voivat tapahtua vain opintojakson haun kautta. Opetussuunnitelman rakenteesta pääsee vain katsomaan opintojaksojen sisältöjä, ei muokkaamaan.

Hae rakenteesta OPSissa olevan opintojakson koodi kuten yllä on kuvattu.

Hae nyt varsinainen opintojakso muokattavaksi valikosta **OPETUSSUUNNITELMAT/Opintojaksot**.



Kirjoita koodi ja **HAE**-painike

**Hakuehdot**

Haun kohde: ☐ Hae kaikista ☒ **Opintojakso** ☐ Opetuss

Tunniste:

Oppiaine:

Vastuuhenkilö:

Voimassaolo:  -

**Hae** Tyhjennä

Avaa opintojakso alapuolelle ilmestyneestä linkistä

Tunniste	Nimi
SH00BS96	Tutkimus-, ja kehittämis- ja innovaatio-osaaminen

Vasemmalla olevista linkeistä voit tarkastella muita tietoja opintojaksosta.

«

Perus ja -kuvaustiedot

Liitokset opetussuunnitelmiin ja erillisiin opintokokonaisuuksiin

Vastaavuudet ja

Liitokset opetuss

Tyyppi	Koodi
OPS	SHS19S
OPS	SHS20S

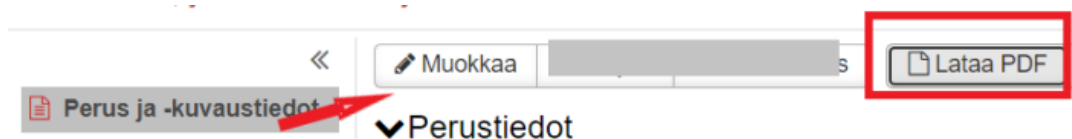
Tarkista ensin kuinka moneen OPSiin opintojakso on liitetty. Jos liitoksia on paljon ja joudut tekemään isompia muutoksia, niin keskustele koulutuspäällikön kanssa siitä että joudutaanko luomaan uusi koodattu opintojakso uuteen OPSiin.

Perus ja -kuvaustiedot kohdasta pääset muokkaamaan opintojakson sisältöä.

## Opintojakson sisällön muokkaus.

Vasemmalta klikkaa **Perus ja kuvaustiedot** ja sitten **Muokkaa**.

Opintojakson sisältö voidaan myös tallentaa PDF:ksi



Opettaja voi vain päivittää **Kuvaustiedot** ja **Arviointi** otsikkojen alla olevat kentät. Ei yläosassa olevia **Perustiedot** kenttiä.

**MUISTA** tehdä välitallennuksia, jos pidät pitempiä taukoja kirjoittamisessa

Kuvaustiedoissa on Mikon ja Arjan opintojakson sisällöistä esimerkit.

**Täytetyt tiedot tulevat näkyviin opintojakson kuvaukseen ja auttavat opiskelijaa hahmottamaan ja suunnittelemaan omia opintojaan ennakoivasti.**

KUVAUSTIEDOT	
Tavoitteet	<p>Esimerkki.</p> <p>Opiskelija osaa kuvata tutkimus- ja kehittämishankkeiden lähtökohdat, erilaiset tutkimus- ja kehittämisprosessit. Hän ymmärtää tutkimus- ja kehittämistyön merkityksen ammatillisen osaamisen kehityksessä. Opiskelija kehittää kirjallisen viestinnän osaamistaan ja ymmärtää kirjallisen viestinnän merkityksen asiantuntijaksi kehityksessä. Opiskelija osaa kehittää organisaation strategiaa tukevaa toimintaa näyttöön perustuen. Osaa tunnistaa ja hyödyntää alueen mahdollisuuksia innovatiiviseen, monialaiseen työelämäyhteyksien luomiseen yhteistyöverkostoissa monialaisten projektien kautta. Hallitsee tiedonhauksen yleisimmistä terveystieteiden tietokannoista. Osaat lukea ja arvioida kriittisesti tieteellisiä julkaisuja.</p>
Sisältö	<p>Esimerkki.</p> <p>Tutkimus- ja kehittämistoiminnan lähtökohdat            Laadullinen tutkimusprosessi            Määrällinen tutkimusprosessi            Tuotteistamisprosessi            Palvelumuotoilu            Kirjallisuuskatsaus            Tutkimusaineiston analyysi ja tulkinta</p>
Suoritustavat	<p>Kirjataan <b>yleisesti</b>, näkyviin, mitä opintojakson suorittaminen edellyttää opiskelijalta. Jos pystytään kuvaamaan jo ennen toteutuksen määrittelyä mahdollinen suoritustapa (tentti, essee, luentopäiväkirja, joka sisältyy opintojaksolle), niin kirjataan nämä näkyviin. Sisältääkö opintojakso luentoja, harjoituksia tai laboratoriotyypistä opetusta, jotka edellyttävät opiskelijalta esim. läsnäoloa tai itsenäistä työtä? Tehdäänkö opintojaksolla yhteistyötä työelämän kanssa? Paljonko opintojakso edellyttää opiskelijan työtä (yleisesti)? Sisältääkö opintojakso toteutuksen osia (osasuorituksia)? Maininta siitä, että tarkempi opintojakson suoritusta ja aikatauluja koskeva kuvaus tuotetaan ennen opintojakson aloitusta toteutuksen perustietoihin.</p> <p><b>Esimerkki (Tutkimus-, kehittämis- ja innovaatio-osaaminen):</b>            Opintojakso sisältää luentoja sekä harjoitustunteja. Opetus järjestetään lähiopetuksena mutta luennoille ja harjoituksiin osallistuminen on mahdollista etäyhteydellä. Opintojakson läpäisy edellyttää harjoitustunneilla tehtävien harjoitustehtävien sekä loppuentti suorittamisen. Opintojakso sisältää vaihtoehdoisen</p>

	suoritustavan. Opintojakso edellyttää 135 tuntia opiskelijan työtä. Tarkempi opintojakson kuvaus esitellään opintojakson toteutussuunnitelmassa.
Toteutustavat / opetuksen järjestämistapa	Merkitään, onko opetus lähiopetusta vai etäopetusta. Onko opintojakson lähiopetukseen mahdollista osallistua etäyhteydellä. <b>Esimerkki (Tutkimus-, kehittämis- ja innovaatio-osaaminen):</b> Opetus on lähiopetusta. Opetukseen osallistuminen on mahdollista etäyhteydellä lukujärjestyksen mukaisesti. Luennot nauhoitetaan ja ne ovat käytettävissä lukuvuoden ajan.
Lisätiedot	Kirjataan muut opintojakson toteuttamisen, opintojaksolle osallistumisen ja suorittamisen kannalta oleelliset lisätiedot. Ei välttämätön kirjoittaa, jos tällaisia lisätietoja ei opiskelun kannalta ole tarpeellista kuvata.
Oppimateriaali	Kuvataan toteutussuunnitelmassa
Kurssikirjallisuus	Kuvataan toteutussuunnitelmassa
Esitietovaatimukset	Jos opintojakso sisältää jotain edeltävyyssehtoja opintojaksolle osallistumiseen tai muita opintojen edistymisen kannalta oleellisia tietoja, kirjataan nämä näkyviin. Jos ei, niin kirjataan näkyviin "Opintojaksolle osallistumiseen ei liity erillisiä ehtoja" <b>Esimerkki (Tutkimus-, kehittämis- ja innovaatio-osaaminen):</b> Tutkimus-, kehittämis- ja innovaatio-osaaminen opintojakso etenee yhtä aikaa opinnäytetyöopintojakson kanssa.
<b>ARVIOINTI</b>	
Arviointiasteikko	Sanallisessa (hyväksytty - hylätty) arvioinnissa hyväksytyn suorituksen raja on 70 % tehtävistä oikein, numeerisessa arvioinnissa 50 % (1 - 5).  Arviointikuvaukset

## 2.1 Avoin AMK tarjonta

### Avoimen AMKn tarjontaan tulevan opintojakson laadun arviointi ennen opintojakson julkaisua

Jos opettamasi opintojakso laitetaan avoimen AMKn tai korkeakoulujen yhteiseen opintotarjontaan, arvioi ennen opintojakson julkaisua opintojakson laatutekijät. Linkki laadunarviointilomakkeeseen: [Opintojakson laadun arviointi avoin AMK 2023](#)

Lisätietoja tai kysymyksiä ohjeistuksiin Mervi Ruotsalaiselta.