
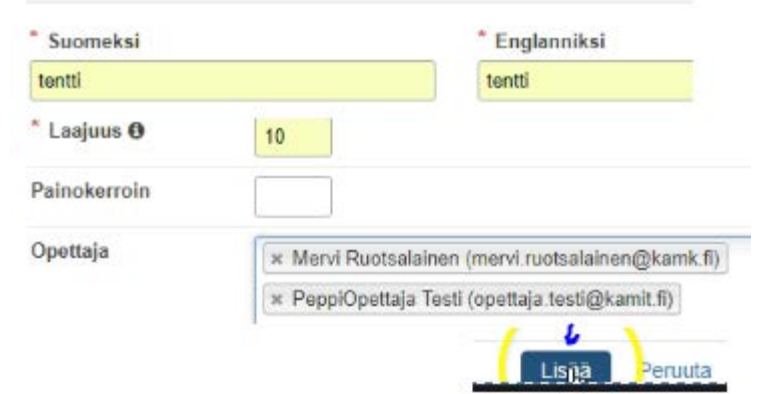




Toteutuksen osin (osasuoritukset) lisäys opintojakson toteutukselle

Jos opintojakson toteutukselle tulee toteutuksen osia (osasuorituksia), niin ne lisätään toteutusnäkyymässä.

Tällöin toteutuksen osat siirtyvät automaattisesti arvosanan antonäkymään.

Ohjevideo

<ol style="list-style-type: none">1. Avataan opintojakson toteutus2. Valitaan vasemmalta Toteutuksen osat.3. Klikataan Lisää toteutuksen osa- painiketta	
<ol style="list-style-type: none">4. Kirjoitetaan tarvittavat tiedot osaan.5. Vaatii myös englannin kielisen nimen, koska osasuoritukset voidaan tulostaa myös englanniksi raporteissa.6. Opettaja kohdassa määritetyt opettajat voivat antaa arvosanoja.7. Lopuksi talletetaan Lisää- painikkeella	
<ol style="list-style-type: none">8. Vastaavalla tavalla lisätään kaikki toteutuksen osat ja huomioidaan osien opintopistemäärä, joka on summana sama kuin toteutuksen kokonaispistemäärä.9. Toteutuksen osaa voi muokata (1.) tai poistaa (2.) rivin lopussa olevista painikkeista. 	
<p>MUISTA JULKAISTA  , jotta Ilmoittautumiset ja Arvioinnit kohdat tulevat näkyviin toteutusnäkyymässä ÄLÄ PERU JULKAISUTILAA Peruuta julkaisu – painikkeella.</p>	