

Opettajan työpöytä. Opetussuunnitelman katsominen

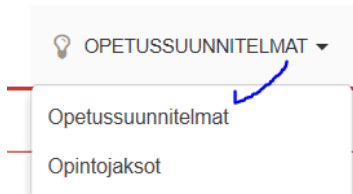
Sisällys

1. OPETUSSUUNNITELMA.....	1
1.1 Hakeminen.....	1
1.2 OPS:n kuvaus	2
1.3 Rakenne ja opintojakson sisällön katsominen.....	2
1.4 Ajoitus suunnitelma.....	3
1.5 Jäsentelyt (kompetenssit).....	3

1. OPETUSSUUNNITELMA

1.1 Hakeminen

Valitaan valikosta **OPETUSSUUNNITELMAT** ja sieltä *opetussuunnitelmat*.



Kirjoitetaan tunnus kohtaan esim. koko tunnus tai vähintään kolme ensimmäistä kirjainta. Hae. Hakuehdoissa on laaja mahdollisuus hakea eri kriteereillä.

▼ Hakuehdot

Haun kohde

☐ Hae kaikista
 ☐ Opintojakso
 ☒ Opetussuunnitelma
 ☐ Erilliset opintokokonaisuudet
 ☐ Tarkistettavat opintojaksot

Tunnus

LLT

Aloitusvuosi

- Ei valintaa -

Nimi

Vastuuhenkilö

Valitse vastuuhenkilö

Yksikkö

Ryhmä

Valitse ryhmä

Koulutusohjelma

Valitse koulutusohjelma

Tutkinto

Valitse tutkinto

Tutkintonimike

Valitse tutkinto

Hae

Tallenna haku

Tyhjennä

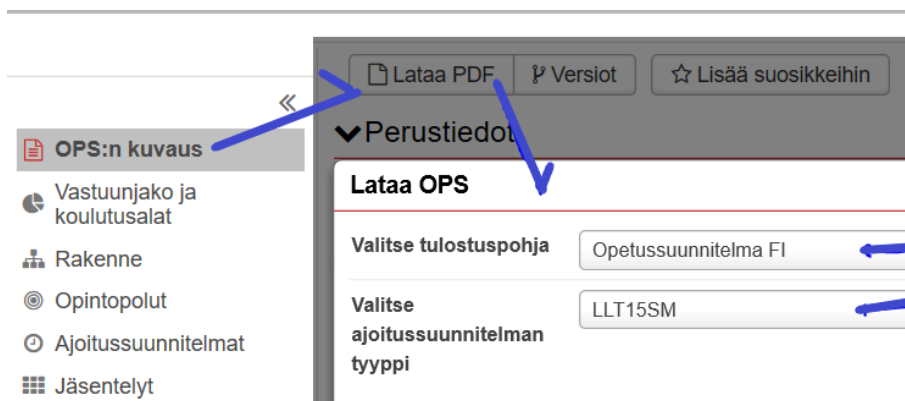
Alas tulostuu hakulista, josta nimeä tai tunnusta klikkaamalla avataan OPS

Tunnus	Nimi
LLT14SM	LIIKETALOUDEN KOULUTUS 2014 MARKKINOINTI
LLT14SH	LIIKETALOUDEN KOULUTUS 2014 Taloushallinto ja juridiikka
LLT15SM	LIIKETALOUDEN KOULUTUS 210 OP (2015) Markkinointi

Avataan esim LLT15SM

1.2 OPS:n kuvaus

OPS:n kuvaus näkymästä voi ladata OPSin PDF- version

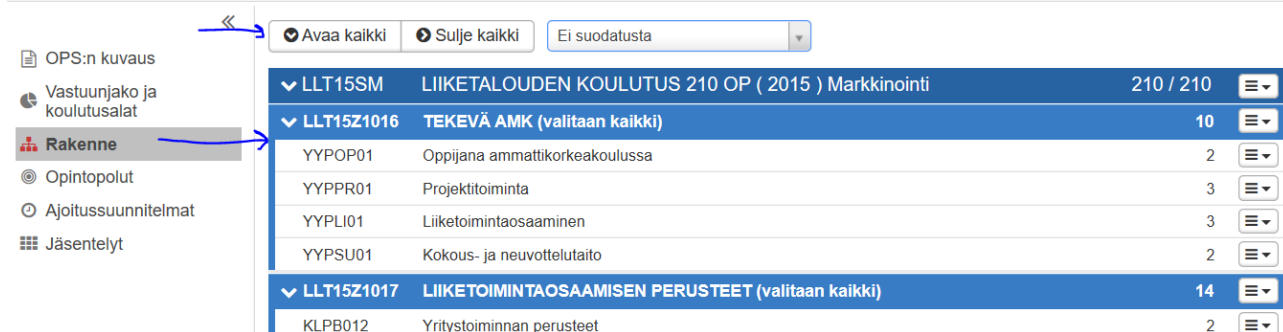


Tulosta- painike ei tulosta, vaan avaa PDF-version

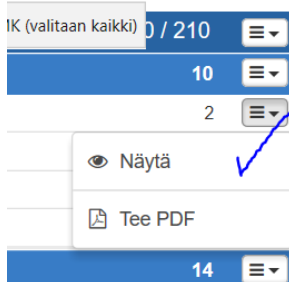
PDF-versio avautuu joko uuteen selaimen välilehteen tai latauskansioon

1.3 Rakenne ja opintojakson sisällön katsominen.

Jos koko rakenne ei ole auki, niin avataan se **Avaa kaikki**- painikkeesta.



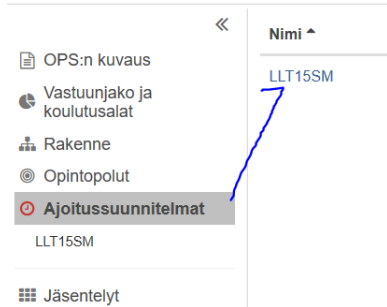
Opettajan oikeudella opintojakson rivin lopussa olevasta painikkeesta voidaan katsoa opintojakson sisältö ja tulostaa se PDF:ksi. Täältä ei voi opettaja muokata sisältöä opintojaksolle. Rakenteesta näkee kuitenkin opintojakson koodin, jolla voi hakea päivitettävää opintojaksoa (Katso Opintojakson hakuja Päivitys ohje)



Jos jonkin OPSin opintojaksoa joutuu muokkaamaan, niin se tehdään toisaalla. Erillinen ohje.

1.4 Ajoitus suunnitelma

Ajoitus suunnitelma näkymästä avataan ajoitus suunnitelma tunnuksen linkistä



Ajoitus suunnitelmaa voi tarkastella alla olevilla vaihtoehdoilla.

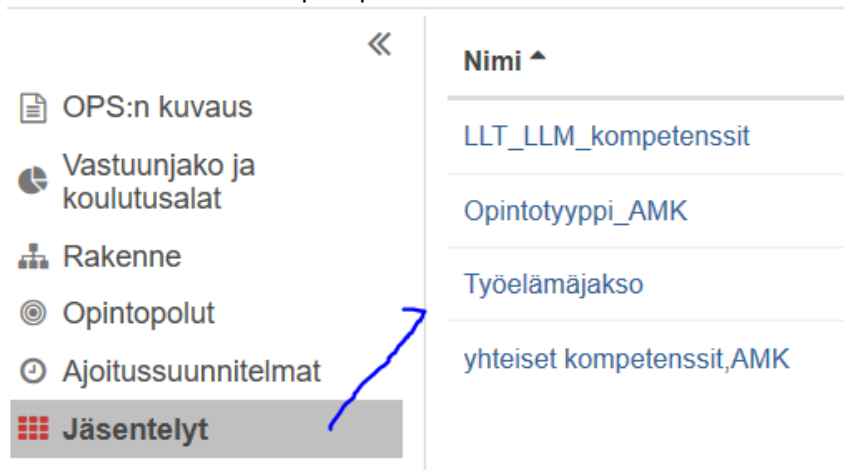


Ylärivin kokonaispisteet eivät pidä paikkansa, johtuen vapaasti valittavien ja vaihtoehtoisten päällekkäisajoituksista.

1.5 Jäsentelyt (kompetenssit)

Jäsentelyt näkymässä on eri kompetenssiryhmien kompetenssit ryhmitelty. Linkkiä klikkaamalla saadaan opintojaksojen kompetenssit näkyville.

Tiedot eivät välttämättä pidä paikkansa.



OPINTOJAKSON PÄIVITYS